



为了避免逾期，我们可以开启支付宝花呗还款为“按账单最低还款额还款”。

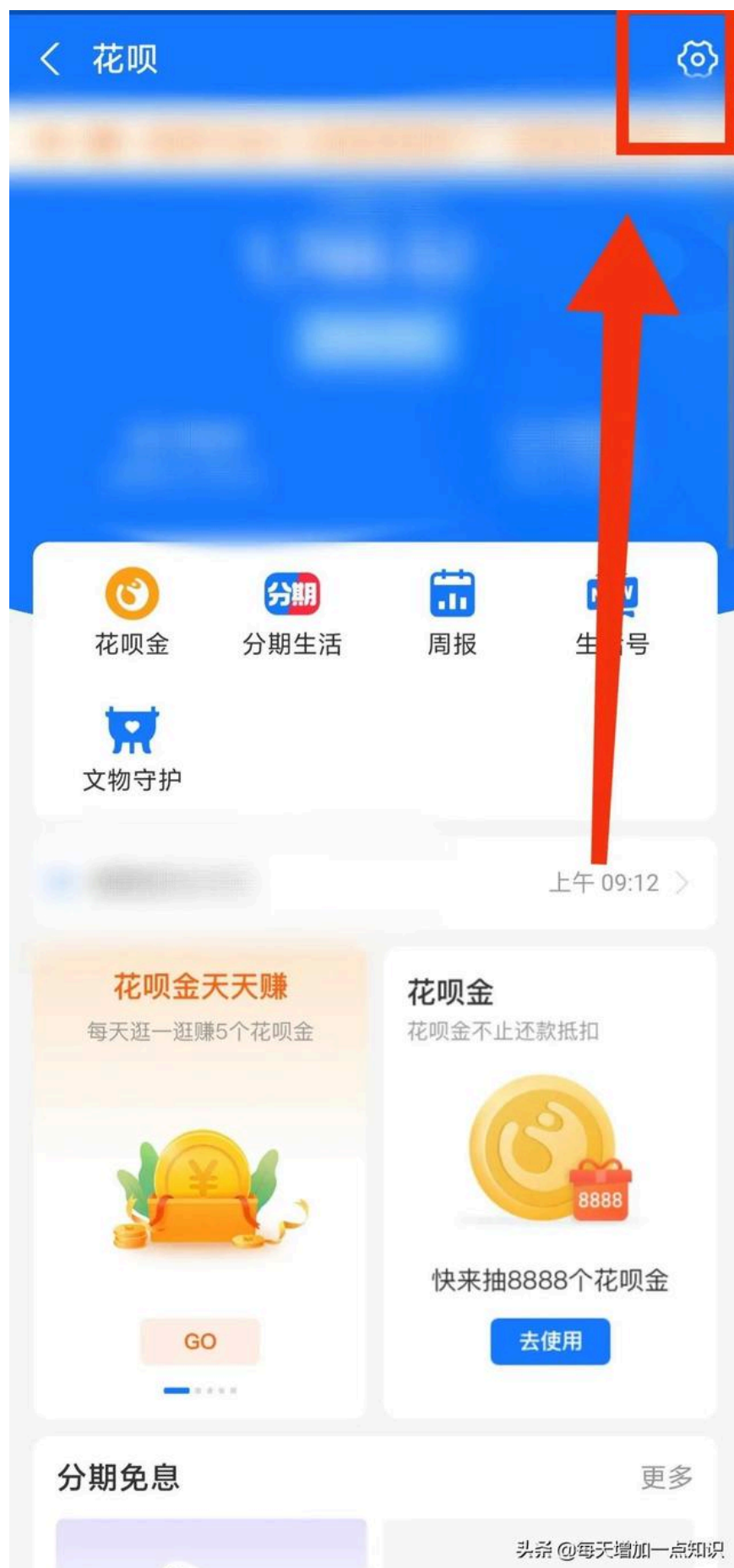
第一步：点击“支付宝”



第二步：点击“花呗”



第三步:点击 “设置标志”



第四步：点击“自动还款设置”

< 我的

账户管理

账户与安全

账户保障免费升级 >

我的权益 >

我的多账户

有账户待还款 >

消费偏好

花呗优先付款

已设置 >

额度管理

账单助手(原花呗闹钟) >

求助  
反馈

还款偏好

自动还款设置

全额还款 >

还款日设置

1月9日 >

其他

相关合同及产品说明 >

结清证明 >

重要提示

头条 @每天增加一点知识



第五步：选择“按账单最低还款额还款”

## < 自动还款设置



### 自动全额还款

#### 按账单最低还款额还款



剩余下期还，从本月最后还款日次日起按日利率0.05%计息(年化利率为18.25%=日利率\*365<sup>①</sup>)

最后还款日系统自动扣款。为避免逾期，请确保支付宝余额充足。[了解扣款顺序](#)



## 第六步：完成

大家这几天是不是收到支付宝发的信息，说本月账单可能从最低还款额变为全额还款。大家吃惊不，是不是为了防止逾期，手里面钱不够，已经还过了最低还款，按照原来的规定，还过最低还款这个月就可以不着急还了，现在收到消息不开心了。

仔细阅读信息，发现支付宝花呗的还款设置又增加了新的功能。花呗自动还款有两个选项，第一个是【全额还款】，第二个是

【按最低还款额还款】

。如果不选择【按最低还款额还款】到还款日期时即使已经还过最低还款额度，支付宝还是会算逾期的。

为了避免不必要的情况，我们可以直接提前设置花呗按照“最低还款额还款”。